INSTRUCTIVO SOBRE PAGOS DE COLEGIATURAS POR WEBPAY

La plataforma de pago de colegiaturas se encuentra ubicada en la Intranet de nuestra página WEB www.sanmateo.cl. El RUT del usuario corresponde al RUT del alumno o alumna y la clave será entregada en forma personal en la Administración del Colegio por la señora Gerda Wenzel.

Para acceder a este sistema de pago, siga los siguientes pasos:

Paso 1.

- ✓ En sección Intranet debe ingresar el RUT del alumno(a) y la clave provista por el Colegio.

Paso 2.

- ✓ En la pantalla que se despliega haga click en la opción "Mis pagos" y se produce el acceso a la plataforma de pago y se muestran las colegiaturas por pagar del año escolar en curso. Marque la o las cuotas a pagar y haga click en continuar, este proceso lo llevará a la plataforma Webpay

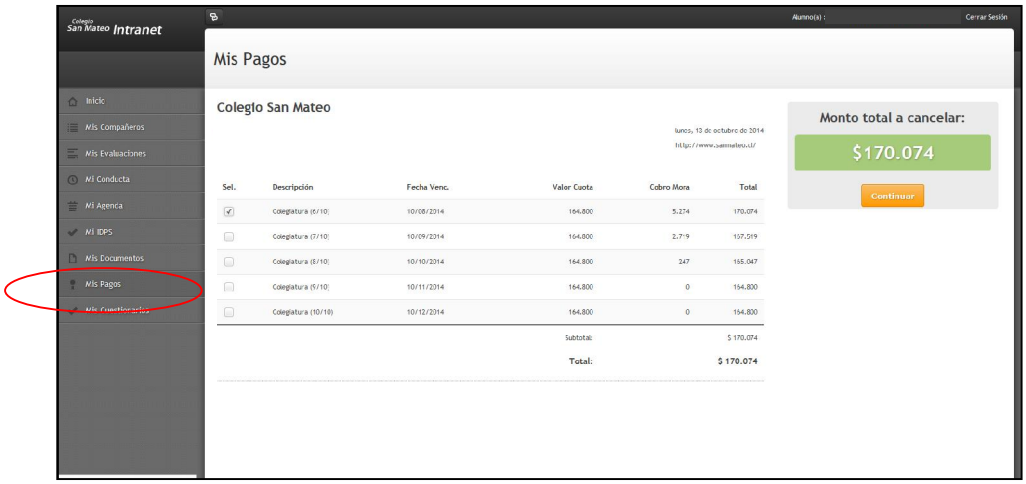

Paso 3.

- ✓ Verifique los pagos a realizar y proceda a marcar la opción “Pagar con Webpay”.

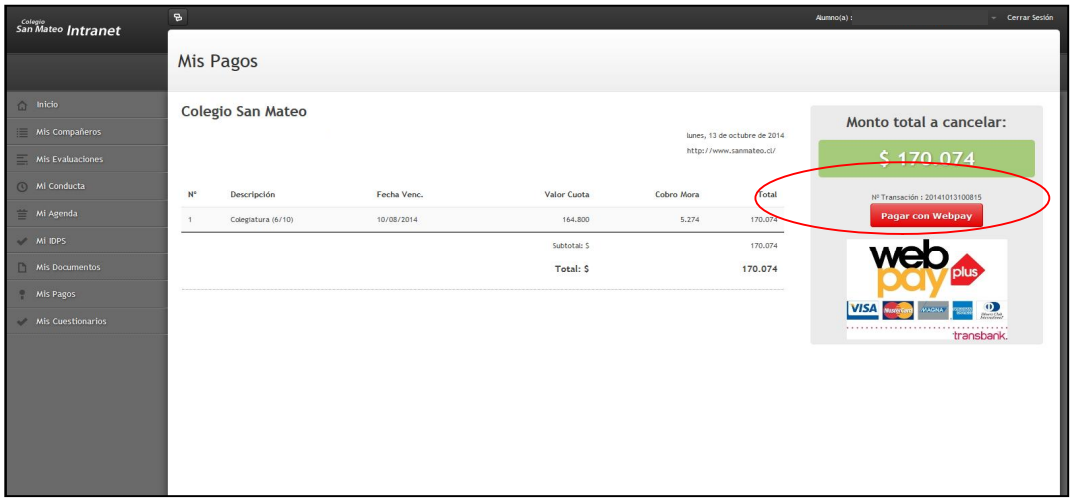

Paso 4.

- ✓ Después de marcar la opción “Pagar con Webpay”, comenzará el proceso normal de conexión con Transbank, en el cual usted podrá elegir la forma de pago que le ofrece el sistema e imprimir el comprobante de pago respectivo.

Paso 5.

- ✓ Después ejecutado este proceso de pago en la plataforma Webpay, el sistema le permite volver a la Intranet y le otorga la posibilidad de imprimir otro comprobante de pago que es interno del Colegio, con detalles de la identificación del alumno o alumna y la cuota cancelada.

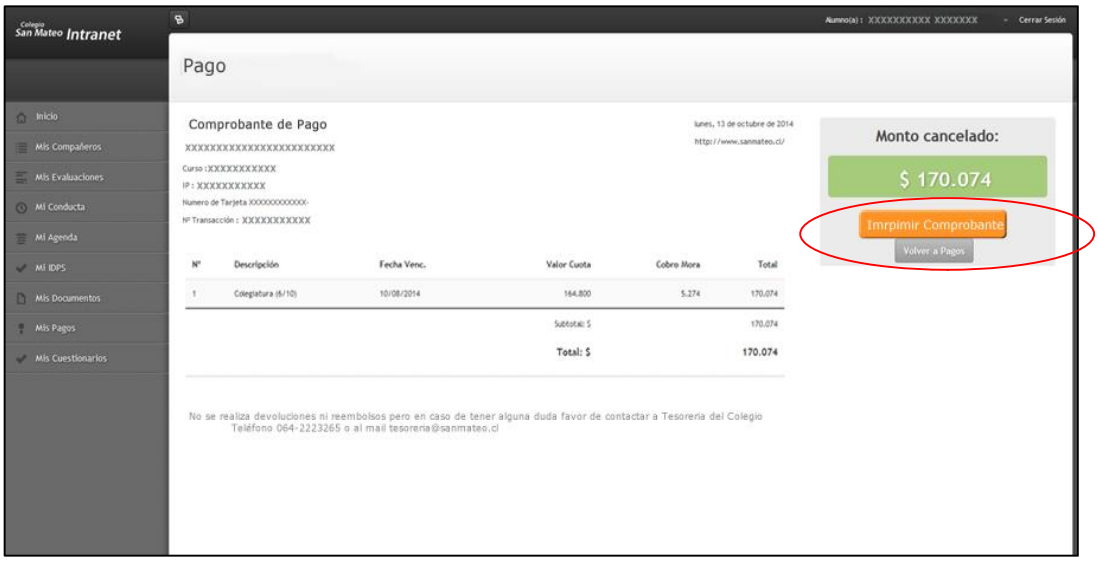

RECOMENDACIONES.

- Por limitación de las entidades bancarias asociadas y para que exista una correcta compatibilidad con el portal de pagos, se recomienda usar navegador Internet Explorer 9 o superior.

- Debe habilitar su navegador para que acepte ventanas emergentes de nuestro portal.

- Es recomendable, más no imprescindible, que imprima todo comprobante de pago emitido tanto por la institución bancaria como por el portal de pagos.

==========